



Expédition en ligne de Purolator Freight^{MD}

Guide de démarrage rapide

Il est maintenant encore plus facile d'expédier du fret LTL

Merci d'avoir fait de Purolator votre partenaire de transport.

Chez Purolator, nous investissons continuellement pour améliorer nos capacités numériques et élargir notre gamme de services afin de mieux répondre aux besoins en évolution de clients comme vous.

Expédier du fret LTL n'a jamais été si facile. L'expédition en ligne permet d'éliminer les processus manuels, ce qui vous fera gagner du temps, réduira le nombre d'erreurs et simplifiera vos activités de transport de fret.

Grâce au service d'expédition en ligne, vous pouvez :

- Obtenir des devis et les dates de livraison
- Planifier les demandes de cueillette en ligne
- Remplir et imprimer les connaissements électroniques
- Imprimer des étiquettes et des codes à barres pour les envois
- Suivre vos envois

Pour obtenir plus de renseignements sur nos services de transport de fret LTL, veuillez visiter le site **purolator.com**.

Ouvrir une session dans
Purolator Freight Online

Suivre un envoi

Outils d'expédition

Mon compte

Rapports

Utilitaires

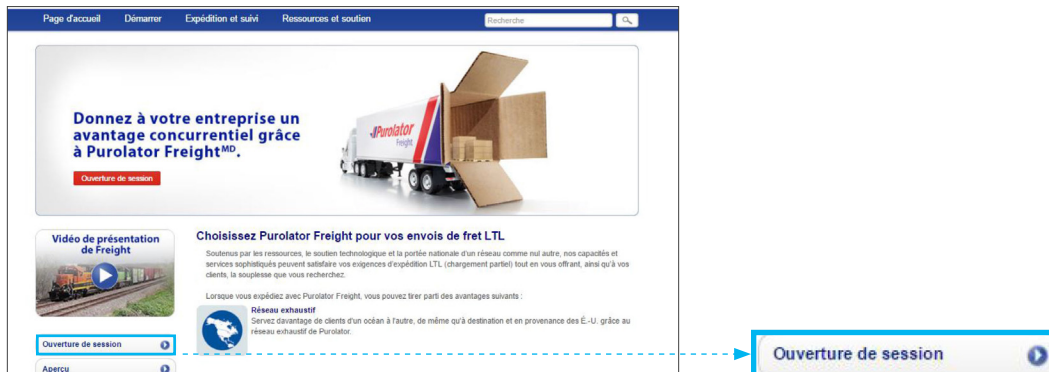
Ouvrir une session dans Purolator Freight Online

Vous pouvez accéder à la page des services de transport de fret à partir de la page des Services d'expédition.

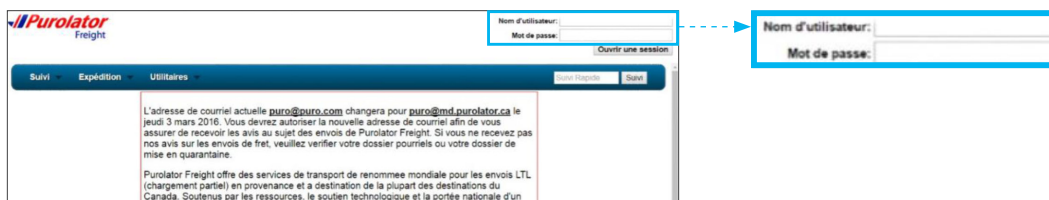
Une fois la session ouverte, vous pourrez voir le tableau de bord de votre compte, où vous pouvez faire le suivi de vos envois récents, planifier des cueillettes en temps réel et accéder au profil de votre compte en un seul clic. Utilisez les liens rapides sur le côté gauche pour accéder aux fonctions courantes, comme [Créer un envoi](#) et [Planifier une cueillette](#).

Commencez dès maintenant!

1. Cliquez sur le bouton **Ouvrir une session**.



2. Saisissez votre nom d'utilisateur et votre mot de passe.



REMARQUE: S'il s'agit de votre premier envoi de fret en ligne et que vous avez déjà un compte de Purolator Freight, communiquez avec notre Service d'assistance technique au 1 800 459-5599 pour établir votre profil et obtenir votre nom d'utilisateur et votre mot de passe.

> Ouvrir une session dans Purolator Freight Online

Suivre un envoi

Outils d'expédition

Mon compte

Rapports

Utilitaires

Suivre un envoi

En utilisant le menu déroulant **Suivi**, vous pouvez faire le suivi de vos envois avec les options **Suivi rapide**, **Recherche de date**, **Numéro FE**, **Numéro de connaissance/NIC** (connaissance ou numéro d'identification de colis) et **Numéro de référence du client**.

Suivi rapide

Vous pouvez faire le suivi d'un envoi à l'aide de la fonction Suivi rapide.

1. Saisissez le numéro de suivi ou de référence dans l'un des champs Suivi rapide.

2. Cliquez ensuite sur le bouton **Suivi** ou appuyez sur la touche Entrée.

REMARQUE: À la page des détails du connaissance, vous pouvez créer une **demande de cueillette**, **réimprimer le connaissance** ou **contacter Purolator** à l'aide des boutons se trouvant sous la barre de menus.

CONSEIL: Pour les envois à expédier régulièrement au même destinataire, vous pouvez gagner du temps en créant un nouvel envoi à l'aide des renseignements fournis précédemment.

Ouvrir une session dans
Purolator Freight Online

> Suivre un envoi

Suivi rapide

Recherche de date

Numéro FE

Numéro de connaissance/NIC

Numéro de référence du client

Outils d'expédition

Mon compte

Rapports

Utilitaires

Suivi rapide

1. Sélectionnez Suivi rapide dans le menu déroulant Suivi.

The screenshot shows a navigation bar with four items: 'Suivi', 'Expédition', 'Mon Compte', and 'Rapports'. The 'Suivi' item is expanded, showing a search box labeled 'Suivi Rapide: Numéro de suivi ou référer'. Below the search box, the text 'Suivi d'expédition en ligne' is displayed. A list of options is shown: 'Suivi Rapide' (highlighted in blue), 'Recherche de date', 'Numéro', and 'd'expédition/FE'.

2. Tous les envois et les devis associés à votre compte pour la semaine en cours s'afficheront à la page Suivi rapide.

The screenshot shows a filter section titled 'Expéditions de 03/15/2019 à 03/25/2019'. It includes checkboxes for 'Inclure les envois: Facturer à', 'Expéditeur', and 'Destinataire'. There is also a checkbox for 'Inclure les envois pour la prochaine jour ouvrable'. A dropdown menu for 'Type de service' is set to 'TOUT'. At the bottom, there are checkboxes for 'Afficher les envois en direct', 'Afficher les devis', and 'Afficher les résultats', followed by a 'Téléchargement' button with a download icon.

3. Cliquez sur Afficher les résultats pour voir tous les envois.

The screenshot shows the main tracking page with the Purolator Freight logo and user information (Nom d'utilisateur: demofreight, Compte: F10). The navigation bar is the same as in the previous screenshot. The filter section is repeated. Below the filters is a table of shipments. The table has columns for Date d'envoi, Date livr, Heure livr, Date d'échéance, Numéro d'expédition/FE, Connaissance, Expéditeur, Ville de l'expéditeur, Destinataire, Ville du destinataire, Province, Code postal, Statut, and À temps. The table contains 10 rows of data. At the bottom, there is a 'Téléchargement' button with a download icon.

Date d'envoi	Date livr	Heure livr	Date d'échéance	Numéro d'expédition/FE	Connaissance	Expéditeur	Ville de l'expéditeur	Destinataire	Ville du destinataire	Province	Code postal	Statut	À temps
08/17/2016	DEVIS	08/25/2016		8807609805	8807609805	PUROLATOR DEMO	TORONTO	CASS TEST COMPANY	MONCTON	NB	E1A5A5	Seulement une estimation	
08/16/2016	DEVIS	08/25/2016		8807609782	8807609782	PUROLATOR DEMO	TORONTO	KAREN LELLI	VANCOUVER	BC	V6C1P7	Seulement une estimation	
08/16/2016	DEVIS	08/29/2016		8807609824	8807609824	PUROLATOR DEMO	TORONTO	JASON TESTING COMPANY	ST. JOHN'S	NL	A1B3Y8	Seulement une estimation	
08/15/2016	DEVIS	08/24/2016		8807609774	8807609774	TEST	MISSISSAUGA	ABC COMPANY	VANCOUVER	BC	V6C1P7	Seulement une estimation	
08/13/2016	DEVIS	08/23/2016		8807609303	QuoteNo: 8807609303		TORONTO		VANCOUVER	BC	V6C1P7	Seulement une estimation	
08/12/2016	DEVIS	08/23/2016		8807609188	8807609188	COMPANY ABC	TORONTO	COMPANY ABC	VANCOUVER	BC	V6C1P7	Seulement une estimation	
08/12/2016	DEVIS	08/23/2016		8807609196	8807609196	COMPANY ABC	TORONTO	COMPANY ABC	VANCOUVER	BC	V6C1P7	Seulement une estimation	

4. Cliquez sur le bouton Téléchargement pour télécharger les résultats en format .XLS (Excel).

Ouvrir une session dans
Purolator Freight Online

> Suivre un envoi

Suivi rapide

Recherche de date

Numéro FE

Numéro de connaissance/NIC

Numéro de référence du client

Outils d'expédition

Mon compte

Rapports

Utilitaires

Recherche de date

1. Sélectionnez Recherche de date dans le menu déroulant Suivi.

The screenshot shows the top navigation bar with 'Suivi' (Tracking) selected. Below it, the 'Suivi Rapide' (Quick Tracking) section is visible, containing a search bar and a dropdown menu with 'Recherche de date' (Date Search) highlighted.

2. Sélectionnez une plage de dates dans le menu déroulant Recherche de date ou saisissez les dates de votre choix. Sélectionnez tous les types d'envois et de données que vous désirez inclure dans les résultats. La semaine actuelle constitue la plage de dates par défaut.

The 'Recherche de date' form allows users to specify search criteria. It includes fields for 'Date de début' (Start Date) and 'Date de fin' (End Date), both set to 08/12/2016. A dropdown for 'Type de service' (Service Type) is set to 'ALL'. Under 'Inclure les envois' (Include shipments), 'LTL Régulier' and 'Accéléré LTL' are selected. The 'Inclure' (Include) section has radio buttons for 'En Direct' (Direct), 'All Shipments', 'Undelivered Only', and 'Delivered Only', with 'All Shipments' selected. Buttons for 'Afficher les résultats' (Show results) and 'Téléchargement' (Download) are at the bottom.

3. Cliquez sur le bouton **Afficher les résultats** pour voir les résultats ou cliquez sur **Téléchargement** pour télécharger les résultats en format .XLS (Excel). Cliquez sur le numéro FE pour obtenir tous les détails sur l'envoi.

The screenshot shows the search results for the date range 08/11/2016 - 08/18/2016. The results are displayed in a table with columns for Date d'envoi, Date livr, Heure livr, Date d'échéance, Numéro d'expédition/FE, Connaissance, Expéditeur, Ville de l'expéditeur, Destinataire, Ville du destinataire, Province, Code postal, Statut, and A temps. The first row shows a shipment from PUROLATOR DEMO to CASS TEST COMPANY, MONCTON, NB, E1A5A5, with status 'Seulement une estimation'. The second row shows a shipment from PUROLATOR DEMO to KAREN LELLI, VANCOUVER, BC, V6C1P7, with status 'Seulement une estimation'. The third row shows a shipment from PUROLATOR DEMO to JASON TESTING COMPANY, ST. JOHN'S, NL, A1B1Y8, with status 'Seulement une estimation'. The fourth row shows a shipment from TEST, MISSISSAUGA, ABC COMPANY, VANCOUVER, BC, V6C1P7, with status 'Seulement une estimation'. The fifth row shows a shipment from TORONTO, VANCOUVER, BC, V6C1P7, with status 'Seulement une estimation'. The sixth row shows a shipment from COMPANY ABC, TORONTO, COMPANY ABC, VANCOUVER, BC, V6C1P7, with status 'Seulement une estimation'. The seventh row shows a shipment from COMPANY ABC, TORONTO, COMPANY ABC, VANCOUVER, BC, V6C1P7, with status 'Seulement une estimation'. A 'Téléchargement' button is visible at the bottom.

Date d'envoi	Date livr	Heure livr	Date d'échéance	Numéro d'expédition/FE	Connaissance	Expéditeur	Ville de l'expéditeur	Destinataire	Ville du destinataire	Province	Code postal	Statut	A temps
08/11/2016	08/25/2016			8807609965	PUROLATOR DEMO	TORONTO	CASS TEST COMPANY	MONCTON	NB	E1A5A5		Seulement une estimation	
08/16/2016	08/25/2016			8807609782	PUROLATOR DEMO	TORONTO	KAREN LELLI	VANCOUVER	BC	V6C1P7		Seulement une estimation	
08/16/2016	08/29/2016			8807609824	PUROLATOR DEMO	TORONTO	JASON TESTING COMPANY	ST. JOHN'S	NL	A1B1Y8		Seulement une estimation	
08/15/2016	08/24/2016			8807609774	TEST	MISSISSAUGA	ABC COMPANY	VANCOUVER	BC	V6C1P7		Seulement une estimation	
08/13/2016	08/23/2016			8807609393	QuelleNo: 8807609393	TORONTO		VANCOUVER	BC	V6C1P7		Seulement une estimation	
08/12/2016	08/23/2016			8807609188	COMPANY ABC	TORONTO	COMPANY ABC	VANCOUVER	BC	V6C1P7		Seulement une estimation	
08/12/2016	08/23/2016			8807609196	COMPANY ABC	TORONTO	COMPANY ABC	VANCOUVER	BC	V6C1P7		Seulement une estimation	

7 documents.

Date d'envoi	Date livr	Heure livr	Date d'échéance	Numéro d'expédition/FE	Connaissance	Expéditeur	Ville de l'expéditeur	Destinataire	Ville du destinataire	Province	Code postal	Statut	A temps
08/15/2016		DEVS	08/18/2016	8800357117	8800357117	PUROLATOR DEMO	TORONTO	ABC COMPANY	VANCOUVER	BC	V6C1P7	Seulement une estimation	

Téléchargement

Ouvrir une session dans
Purolator Freight Online

> Suivre un envoi

Suivi rapide

Recherche de date

Numéro FE

Numéro de connaissance/NIC

Numéro de référence du client

Outils d'expédition

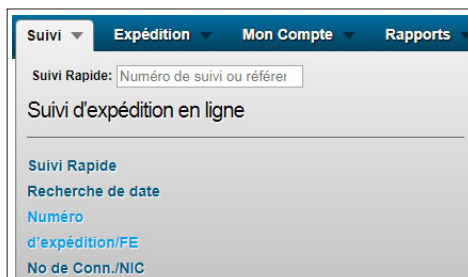
Mon compte

Rapports

Utilitaires

Numéro FE

1. Sélectionnez Numéro d'expédition/FE dans le menu déroulant Suivi.



The screenshot shows the top navigation bar of the Purolator Freight website. The 'Suivi' dropdown menu is open, displaying options: 'Suivi Rapide', 'Recherche de date', 'Numéro d'expédition/FE' (highlighted in blue), and 'No de Conn./NIC'. The 'Suivi Rapide' section is also visible, showing a search field for 'Numéro de suivi ou référer'.

2. Saisissez une liste de numéros FE dans le champ en les séparant par des virgules (,).



The screenshot shows the 'Recherche de FE' (FE Search) page. At the top, there's a header with the Purolator Freight logo, user information (Nom d'utilisateur: demofreight, Compte: F10), and a 'PUROLATOR DEMO' section with buttons for 'Pour nous joindre' and 'Terminer une session'. Below the header is a navigation bar with 'Suivi', 'Expédition', 'Mon Compte', 'Rapports', and 'Utilitaires' menus. The main content area is titled 'Recherche de FE' and contains a text input field with the placeholder 'Saisir les numéros des envois ici'. Below the input field are buttons for 'Commencer la recherche' and 'Téléchargement'. A table of search results is displayed below the buttons.

Date d'envoi	Date livr	Heure livr.	Date d'échéance	Numéro d'expédition/FE	Connaissance	Expéditeur	Ville de l'expéditeur	Destinataire	Ville du destinataire	Province	Code postal	Statut	À temps
08/18/2016		DÉVIS	08/22/2016	8809387528	8809387528	PUROLATOR DEMO	TORONTO	SC RICHMOND CENTRE	RICHMOND	BC	V6Y2B6	Seulement une estimation	

3. Cliquez sur le bouton **Commencer la recherche** pour voir les résultats ou cliquez sur **Téléchargement** pour télécharger les résultats en format .XLS (Excel).
4. Cliquez sur le numéro FE pour obtenir tous les détails sur l'envoi.

Ouvrir une session dans
Purolator Freight Online

> Suivre un envoi

Suivi rapide

Recherche de date

Numéro FE

Numéro de connaissance/NIC

Numéro de référence du client

Outils d'expédition

Mon compte

Rapports

Utilitaires

Numéro de connaissance/NIC

1. Sélectionnez N° de conn./NIC dans le menu déroulant Suivi.

Suivi Expédition Mon Compte Rapports

Suivi Rapide: Numéro de suivi ou référentiel

Suivi d'expédition en ligne

Suivi Rapide
Recherche de date
Numéro
d'expédition/FE
No de Conn./NIC

2. Saisissez une liste de numéros de connaissance dans le champ en les séparant par des virgules (,).

Track Shipping My Account Reports Utilities

Recherche de FE

Veuillez entrer une liste de numéros progressifs séparés par une virgule.
(Saisir les numéros des envois ici)

Commencer la recherche ou Télécharger

3. Cliquez sur le bouton Commencer la recherche pour voir les résultats ou cliquez sur Télécharger pour télécharger les résultats en format .XLS (Excel).

Recherche de Connaissance/NIC

Veuillez entrer une liste de numéros de connaissance séparés par une virgule.
8807762144,8807762128

Date d'envoi approximative: 10/10/2018 (Facultatif)
Code Postal de destination: (Facultatif, entrée partielle acceptée)

Commencer la recherche ou Télécharger

Date d'envoi	Date de	Heure de	ETA Date	Numéro de	Connaissance	Expéditeur	Ville de	Destinataire	Ville du	Province	Code	Statut	À
	retour	retour		connaissance			connaissance		retour		postal		venue
10/10/2018			10/25/2018	8807762144	8807762144	Purolator	ETOBICOKE	SHARON TESTING	ST. JOHN'S	NL	A1B1H4	Dernière mise à	TORONTO MARTIN
10/10/2018			10/22/2018	8807762128	8807762128	Purolator	ETOBICOKE	ABC COMPANY	VANCOUVER	BC	V5C1P7	Dernière mise à	TORONTO MARTIN

2 documents

Télécharger

4. Cliquez sur le numéro du connaissance pour obtenir tous les détails sur l'envoi.

REMARQUE: À la page des détails du connaissance, vous pouvez créer une **demande de cueillette**, **réimprimer le connaissance** ou **contacter Purolator** à l'aide des boutons se trouvant sous la barre de menus.

Suivi Expédition Mon Compte Rapports Utilities

Détails de l'envoi

Revenir à l'envoi | Communiquer avec le service à la clientèle | Pour nous joindre | Configurer les alertes | Lien de recherche du courriel

13

Numéro d'expédition/FE: 8807762144
No de connaissance: 8807762144
Date d'envoi: 10/10/2018
Facteur à: Purolator Demo

Expéditeur: Purolator Demo
Destinataire: Sharon Testing Company
151 South Green Rd
Etobicoke, ON M9B 6K7
52 John N. A1B1H4

Total: Pièces: 2 Palettes: 2 Poids: 1,500 Type de service: LTL Accéléré

Pièces/Palettes Poids Description
2 2 1,500 general

Changer d'adresse

Statut d'envoi	Emplacement	Date	Heure
1 Remise	ETOBICOKE	10/10/2018	09:41 AM

CONSEIL: Pour les envois à expédier régulièrement au même destinataire, vous pouvez gagner du temps en créant un nouvel envoi à l'aide des renseignements fournis précédemment.

Ouvrir une session dans
Purolator Freight Online

> Suivre un envoi

Suivi rapide

Recherche de date

Numéro FE

Numéro de connaissance/NIC

Numéro de référence du client

Outils d'expédition

Mon compte

Rapports

Utilitaires


Numéro de référence du client

1. Sélectionnez Numéro de référence du client dans le menu déroulant Suivi.



2. Saisissez le numéro de référence du client dans le champ.



3. Cliquez sur le bouton **Commencer la recherche** pour voir les résultats ou cliquez sur  **Téléchargement** pour télécharger les résultats en format .XLS (Excel).
4. Cliquez sur le numéro FE pour obtenir tous les détails sur l'envoi.

Ouvrir une session dans
Purolator Freight Online

> Suivre un envoi

Suivi rapide
Recherche de date
Numéro FE
Numéro de connaissance/NIC
Numéro de référence du client

Outils d'expédition

Mon compte

Rapports

Utilitaires

Outils d'expédition

À l'aide du menu déroulant **Expédition**, vous pouvez créer/vérifier des **Devis**, des **Alertes liées à l'envoi**, le **Temps de transit**, des **Demandes de cueillette** ou des **Demandes de connaissance**



Ouvrir une session dans
Purolator Freight Online

Suivre un envoi

> Outils d'expédition

Devis

Alertes liées à l'envoi

Temps de transit

Demande de cueillette

Demande de connaissance

Mon compte

Rapports

Utilitaires

Devis

1. Sélectionnez Devis dans le menu déroulant Expédition.

Expédition ▼ Mon Compte Rapports Utilitaires ▼

Outils d'expédition

- Devis
- Alertes liées à l'envoi
- Temps de transit
- Demande de cueillette
- Demande de connaissance

2. Saisissez toute l'information requise avant de vous rendre à la prochaine étape. Cliquez sur le bouton [+ Ajouter un article](#) pour ajouter des éléments. Cliquez sur le bouton [Recherche code postal](#) pour utiliser l'option de recherche par code postal ou par ville.

Suivi Expédition ▼ Mon Compte Rapports Utilitaires ▼

Dévis et temps de transit

Modalités de paiement: Prépayé ▼

Code postal d'origine: M9W4W7 Recherche Code Postal

Code postal de destination: Recherche Code Postal

Ville: ETOBICOKE, ON

Valeur déclarée: \$0.00

Pièces/ Palettes Poids Longueur Largeur Hauteur

+ Ajouter un article

Dimensions maximum de la palette 40"V x 48"L x 96"H

Accessoires

- ☐ LIVR. APRÈS LES HEURES
- ☐ LIVRAISON À L'INTÉRIEUR
- ☐ RÉSIDENTIEL
- ☐ SALON PROFESSIONNEL
- ☐ TRANSPORT PREND RENDEZ-VOUS
- ☐ RENDEZ-VOUS À L'AVANCE
- ☐ ARRÊT ADDITIONNEL
- ☐ CUEILLIR À DEUX PERSONNES
- ☐ MATIÈRES DANGEREUSES
- ☐ PROTECTION CONTRE LE GEL
- ☐ HAYON ÉLÉVATEUR

Tous les tarifs sont des estimations basées sur l'information fournie. Les tarifs calculés sont sujets à vérification.

Obtenir une proposition tarifaire Recommencer

Recherche Code Postal / Ville

Critères de Recherche

Province: -- Sélectionner -- Ville: Code postal: M9W4W7 Recherche

Résultats de la recherche

Double-cliquer une ligne ou choisir une ville pour sélectionner une ville

Code postal	Ville	Province
M9W4W7	ETOBICOKE	ON

3. Sélectionnez tous les services spéciaux applicables dans la section Accessoires.

4. Cliquez sur le bouton [Obtenir une proposition tarifaire](#) pour voir le devis et le temps de transit estimés. Cliquez sur le bouton [Recommencer](#) pour réinitialiser la page.

Suivi Expédition ▼ Mon Compte Rapports Utilitaires ▼

Dévis et temps de transit

Proposition tarifaire en fonction des renseignements entrés

De: ETOBICOKE, ON M9W4W7 À: RICHMOND, BC V6V1L8

Pour l'utilisateur: demofreight Compte: F10

Tarif: UN00015 Type de service: LTL Régulier

Jours ouvrables: 7 Date prévue de livraison: 08/30/2016 Si vous expédiez aujourd'hui 08/19/2016

Pièces	Palettes	Poids	Description	Rabais	Tarif	Frais
60	1	100	FREIGHT		29.50	
			STANDARD LTL/LTL REGULAR			
			FRAIS MINIMUM			85.00
			SUPPLÉMENT CARBURANT 10%			8.50
			TPS			4.68
60	1	100				\$98.18

L'origine ou la destination est considérée comme un point isolé ou n'est pas desservie directement par Purolator. Un supplément sera facturer. Veuillez nous contacter au 1 888 SHIP 123 pour obtenir un devis actualisé.

Tous les tarifs sont des estimations basées sur l'information fournie. Tous les tarifs calculés sont sujets à vérification. Visitez le site www.purolator.com pour obtenir les modalités et conditions de service.

[Apportez des modifications](#) | [Créer un connaissance](#) | [Demande d'une cueillette par un tiers](#) | [Obtenir numéro de tarif](#) | [Obtenir une nouvelle proposition tarifaire](#)

REMARQUE: À la page des résultats, vous pouvez **Apporter des modifications** au devis, **Créer un connaissance**, créer une **Demande de cueillette**, **Obtenir un numéro de devis** ou **Obtenir une nouvelle proposition tarifaire**.

Ouvrir une session dans Purolator Freight Online

Suivre un envoi

> Outils d'expédition

Devis

[Alertes liées à l'envoi](#)

[Temps de transit](#)

[Demande de cueillette](#)

[Demande de connaissance](#)

[Mon compte](#)

[Rapports](#)

[Utilitaires](#)

Alertes liées à l'envoi

Recevez des avis proactifs sur l'état de vos envois en suivant ces étapes simples

1. Sélectionnez Alertes liées à l'envoi dans le menu déroulant Expédition.



2. Saisissez toute l'information requise avant de vous rendre à la prochaine étape et cliquez ensuite sur le bouton **Soumettre** :

- Numéro FE
- Adresse de courriel
- Type d'alerte

CONSEIL : Vous pouvez également mettre à jour votre profil pour recevoir automatiquement des alertes proactives sous Expédition.

Ouvrir une session dans
Purolator Freight Online

Suivre un envoi

> Outils d'expédition

Dévis

Alertes liées à l'envoi

Temps de transit

Demande de cueillette

Demande de connaissance

Mon compte

Rapports

Utilitaires

Temps de transit

1. Sélectionnez Temps de transit dans le menu déroulant Expédition.



2. Saisissez le code postal d'origine, le code postal de destination et la date d'expédition. Cliquez sur le bouton [Recherche code postal](#) pour utiliser l'option de recherche par code postal ou par ville.

Calculateur de temps de transit

Code postal d'origine: M9W4W7
Code postal de destination:
Date d'envoi: 08/18/2016

[Recherche code postal](#)
[Recherche code postal](#)

Calculer

Recherche Code Postal / Ville

Critères de Recherche
Province: -- Sélectionner -- Ville: Code postal: M9W4W7 Recherche

Résultats de la recherche
Double-cliquer une ligne ou choisir une ville pour sélectionner une ville

Code postal	Ville	Province
M9W4W7	ETOBICOKE	ON

3. Cliquez ensuite sur le bouton [Calculer](#).

Résultats des temps de transit

Ville d'origine: **ETOBICOKE**

Province d'origine: **ON**

Code postal d'origine: **M9W4W7**

Terminale d'origin: **TOR**

Ville de destination : **VANCOUVER**

Province de Destination: **BC**

Code postal de destination: **V6C1P7**

Terminale de destination: **VAN**

Date d'envoi: **11/26/2018**

Type de service	Jours de transit	Date prévue de livraison
LTL Régulier	5	Mon 12/03/2018
LTL Accélérés	3	Thu 11/29/2018

CONSEIL: Le temps de transit sera plus précis si vous fournissez le code postal d'origine et de destination que si vous faites une recherche par ville. Deux temps de transit différents peuvent être associés à certaines villes ou municipalités.

Ouvrir une session dans
Purolator Freight Online

Suivre un envoi

> Outils d'expédition

Dévis

Alertes liées à l'envoi

Temps de transit

Demande de cueillette

Demande de connaissance

Mon compte

Rapports

Utilitaires

Demande de cueillette

1. Sélectionnez Demande de cueillette dans le menu déroulant Expédition.



2. Sélectionnez le type de client que vous représentez et cliquez ensuite sur le bouton **Soumettre**.



3. Saisissez toute l'information requise avant de vous rendre aux prochaines étapes et cliquez ensuite sur le bouton **Soumettre** :

- Nom de la personne-ressource de l'expéditeur
- Numéro de téléphone de l'expéditeur
- Adresse de courriel
- Date de cueillette
- Moment où l'envoi est prêt à partir
- Heure de fermeture



Suite des étapes sur la prochaine page.

Ouvrir une session dans
Purolator Freight Online

Suivre un envoi

> Outils d'expédition

Dévis

Alertes liées à l'envoi

Temps de transit

Demande de cueillette

Demande de connaissance

Mon compte

Rapports

Utilitaires

4. Saisissez les renseignements sur l'envoi de la demande de cueillette (les champs marqués d'un * sont obligatoires) et cliquez sur le bouton [Mettre à jour la liste de clients](#) si vous devez changer l'adresse d'expédition sauvegardée dans le carnet d'adresses.

Renseignements sur l'envoi de la demande de cueillette

*Indique un champ requis

1 2 3 4 5
Type de client Mise à Jour du Contact Mise à Jour Dest Revue Confirmation

Renseignements du destinataire

Nom du destinataire: Cliquez pour choisir un destinataire [Mettre à jour la liste de clients](#)

Adresse du destinataire: DIVERS ☐

Code postal: Ville: Province: -- Sélectionner la province --

Pièces: Palettes: Poids: Description:

Matières dangereuses: ☐ Protection contre le gel: ☐

Surdimensionné: ☐ Urgent: ☐

Autre:

Continuer Annuler le destinataire

</

Update Address Book Entry

Code d'adresse:

Nom d'Entreprise:

Pays: CANADA

L'adresse: 1151 MARTIN GROVE RD

Adresse2:

Adresse3:

Code postal: M9W4W7 Recherche Code Postal

Postal Town: TORONTO

County: ONTARIO

Nom de personne-ressource: kjlkjlkj

No de téléphone: 4166140300

Fax #:

Courriel: jmolendyk@purolator.com

Purolator No de compte:

Type de client: Tous

☐ Défaut compte de facturation

☐ Default Shipping Location

[Update Address Book Entry](#)

Suite des étapes sur la prochaine page.

Ouvrir une session dans Purolator Freight Online

Suivre un envoi

> Outils d'expédition

Devis

Alertes liées à l'envoi

Temps de transit

Demande de cueillette

Demande de connaissance

Mon compte

Rapports

Utilitaires

5. Cliquez sur le nom du client ou sur le bouton **Mettre à jour** pour ajouter ou modifier une adresse d'expédition.
6. Apportez les changements nécessaires dans la fenêtre Actualiser l'adresse dans le carnet. Cliquez ensuite sur le bouton **Mettre à jour le carnet d'adresses entrée**.
7. Après avoir rempli la page Renseignements sur l'envoi de la demande de cueillette, cliquez sur le bouton **Continuer**.
8. Passez en revue tous les renseignements sur l'envoi de la demande de cueillette. Ajoutez toute information additionnelle, comme l'équipement spécial requis pour la cueillette, les autres services requis et des remarques sur l'arrêt et des renseignements additionnels sur la cueillette et cliquez ensuite sur le bouton **Compléter la cueillette**.

Renseignements sur l'envoi de la demande de cueillette

1

2

3

4

5

Type de client

Mise à Jour du Contact

Mise à Jour Dest

Revue

Confirmation

Nom de l'expéditeur: PUROLATOR DEMO

L'adresse: 1151 MARTIN GROVE RD

Ville: TORONTO

Province: ON

Code postal: M9W4W7

Personne-ressource: Test

No Téléphone: (416)614-0300

Courriel: nancy.dias@purolator.com

Date de cueillette: 08/18/2016 Aujourd'hui ▼

Prêt à partir de: Prêt maintenant ▼

Heure de fermeture: 05:00PM ▼

Personne-ressource de l'expéditeur: Test

Numéro de téléphone: (416)614-0300

Équipement particulier requis pour la cueillette: -- Aucun -- ▼

Autre service:

Notes sur l'arrêt et Cueillette additionnelle Renseignements

notes d'arrêtes

Liste d'envoi

Ligne	Destinataire	Ville	Province	Code postal	Pièces	Poids	Palettes	
1		Toronto	ON	M3H3Z7	5	30	2	Changer

Ajouter un autre envoi

Compléter la cueillette

Annuler cette cueillette

REMARQUE : Sur cette page, vous pouvez également **Ajouter un envoi**, ou **Annuler cette cueillette** à l'aide des boutons situés au bas de la page.

CONSEIL : Pour éviter de payer des frais de *tentative de cueillette*, cliquez sur *Ajouter un autre envoi*.

Suite des étapes sur la prochaine page.

Ouvrir une session dans
Purolator Freight Online

Suivre un envoi

> Outils d'expédition

Devis

Alertes liées à l'envoi

Temps de transit

Demande de cueillette

Demande de connaissance

Mon compte

Rapports

Utilitaires

9. Le système vous amènera à la page de confirmation et vous enverra un courriel lorsque votre demande aura été traitée.

1 2 3 4 5
Type de client Mise à Jour du Contact Mise à Jour Dest Revue Confirmation

Votre demande de cueillette a été sauvegardé

Merci d'avoir choisi Purolator
Votre numéro de confirmation est **1559**
[Créer un connaissance](#)

Lieu de cueillette	Renseignements de cueillette
Nom: PUROLATOR DEMO	Date de cueillette: 08/18/2016
L'adresse: 1151 MARTIN GROVE RD TORONTO, ON M9W4W7	Prêt à partir de: 05:00
Personne-ressource: Test	Heure de fermeture: 17:00
Téléphone: (416) 614-0300	Total de Pièces: 2
	Total de Palettes: 2
	Poids total: 30
	Exigences particulières:

Des Envois

Destinataire	Ville	Province	Pièces	Poids	Description
	Toronto	ON	2	30	

Notes supplémentaires

Ouvrir une session dans
Purolator Freight Online

Suivre un envoi

> **Outils d'expédition**

Devis

Alertes liées à l'envoi

Temps de transit

Demande de cueillette

Demande de connaissance

Mon compte

Rapports

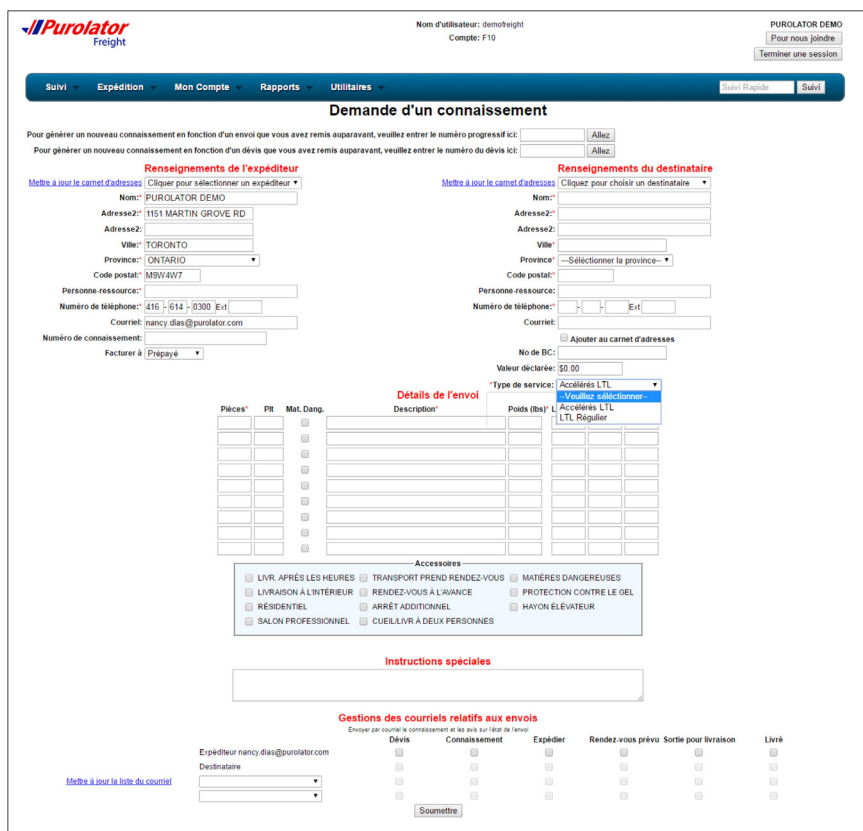
Utilitaires

Demande de connaissance

1. Sélectionnez *Demande de connaissance* dans le menu déroulant Expédition.



2. Saisissez l'information sur l'expéditeur, les renseignements sur le destinataire, les détails de l'envoi, les directives spéciales et les avis à envoyer par courriel (les champs marqués d'un * sont obligatoires) et cliquez ensuite sur le bouton **Soumettre**.



Suite des étapes sur la prochaine page.

Ouvrir une session dans
Purolator Freight Online

Suivre un envoi

> Outils d'expédition

Dévis

Alertes liées à l'envoi

Temps de transit

Demande de cueillette


Demande de connaissance

Mon compte

Rapports

Utilitaires

3. Le numéro de devis et l'information sur le tarif sont indiqués à la page de confirmation.



Nom d'utilisateur: demofreight
Compte: F10

PUROLATOR DEMO
[Pour nous joindre](#)
[Terminer une session](#)

Suivi ▾Expédition ▾Mon Compte ▾Rapports ▾Utilitaires ▾

Suivi RapideSuivi

Demande d'un connaissance

Les renseignements ont été sauvegardés sous Numéro de devis **8809390134**
Veuillez indiquer le no de devis sur le connaissance

Expéditeur
PUROLATOR DEMO
1151 MARTIN GROVE RD
TORONTO, ON M9W4W7

Destinataire
ABC COMPANY
123 STREET
VANCOUVER, BC V6C1P7

[Imprimer le connaissance](#) | [Demande de cueillette](#) | [Ajouter un autre connaissance](#)

*** Notre bon de connaissance nécessite Adobe Acrobat PDF viewer ***

Renseignements sur les tarifs

Les tarifs calculés sont sujets à une vérification

Pièces	Palettes	Poids	Description	Rabais	Tarif	Frais
30	1	70	boxes		221.37	
						199.23
			SUPPLÉMENT CARBURANT 13.6%		27.10	
						11.32
Total:	30	1	70			\$237.65

Utilisateur: demofreight Type de service: Accélérés LTL Date prévue de livraison: 08/22/2016 si vous expédiez aujourd'hui

Tous les tarifs sont des estimations basées sur l'information fournie. Tous les tarifs calculés sont sujets à vérification. Visitez le site www.purolator.com pour obtenir les modalités et conditions de service.

Ouvrir une session dans
Purolator Freight Online

Suivre un envoi

> Outils d'expédition

Devis

Alertes liées à l'envoi

Temps de transit

Demande de cueillette

Demande de connaissance

Mon compte

Rapports

Utilitaires

REMARQUE : À partir de cette page, vous pouvez (**Imprimer le connaissance**, créer une **Demande de cueillette** et **Ajouter un connaissance** à l'aide des boutons figurant sous les adresses de l'expéditeur et du destinataire.

Mon compte

À l'aide du menu déroulant **Mon compte**, vous pouvez **gérer vos paramètres du compte**.

À partir du tableau de bord, vous pouvez actualiser les paramètres de votre compte (au moyen des outils **Mon profil** et **Carnet d'adresses**).



Ouvrir une session dans
Purolator Freight Online

Suivre un envoi

Outils d'expédition

> **Mon compte** **(Paramètres du comptes)**

[Mon profil](#)

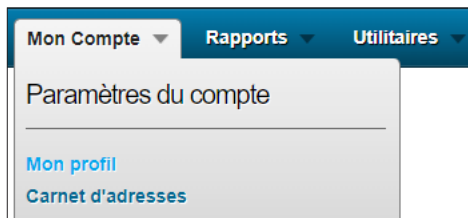
[Carnet d'adresses](#)

[Rapports](#)

[Utilitaires](#)

Mon profil

1. Sélectionnez Mon profil dans le menu déroulant Mon compte.



2. À partir de cette page, vous pouvez actualiser la page d'accueil, vos préférences de langue, votre adresse de courriel, votre mot de passe et les paramètres d'envoi des alertes par courriel.

A screenshot of the 'Actualisation du profil d'utilisateur' form. The form contains several sections: 'Sélectionner une page de démarrage' (Ecran de bienvenue), 'Sélectionner la langue' (Français), 'Adresse du courriel' (nancy.dias@purolator.com), 'Saisir la nouvelle adresse du courriel' (Saisir la nouvelle adresse de courriel), 'Vérifier votre nouveau courriel' (Confirmer la nouvelle adresse de courriel), 'Saisir le nouveau mot de passe' (Saisir le nouveau mot de passe), 'Vérifier votre nouveau mot de passe' (Confirmer le nouveau mot de passe), and a table for 'Avis par courriel automatiques sur l'envoi' with columns for 'Expédier', 'Rendez-vous prévu', 'Sortie pour livraison', and 'Livraison'. The form also includes a 'Soumettre' button.

3. Cliquez ensuite sur le bouton **Soumettre**. Tous les changements que vous avez apportés seront affichés sur la page de confirmation.

A screenshot of the confirmation page after updating the user profile. The page shows the 'Purolator Freight' logo, the user's name 'Nom d'utilisateur: demofreight' and account 'Compte: F10', and a 'PUROLATOR DEMO' section with buttons for 'Pour nous joindre' and 'Terminer une session'. The 'Actualisation du profil d'utilisateur' form is still visible, but the 'Soumettre' button is now disabled. A blue box highlights the confirmation message: 'Votre page de démarrage est Suivi Rapide' and 'Vos préférences d'expédition ont été mis à jour.'

Ouvrir une session dans
Purolator Freight Online

Suivre un envoi

Outils d'expédition

> Mon compte

Mon profil

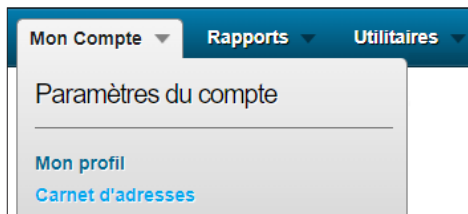
Carnet d'adresses

Rapports

Utilitaires

Carnet d'adresses

1. Sélectionnez Carnet d'adresses dans le menu déroulant Mon compte.



2. **Recherche** – Utilisez l'identifiant du carnet d'adresses, le nom de l'entreprise, la ville, la province ou le code postal dans la section Critères de recherche pour raffiner les résultats de votre recherche.

Actualisation – Cliquez n'importe où dans la ligne d'adresse que vous désirez actualiser, puis cliquez sur le bouton **Mettre à jour** ou cliquez sur le nom de l'adresse.

Nouveau – Cliquez sur le bouton **Ajouter** pour ajouter une nouvelle adresse d'expédition.

Suppression – Cliquez n'importe où dans la ligne d'adresse que vous désirez supprimer, puis cliquez sur le bouton **Effacer**. Une fenêtre de confirmation s'affiche après la suppression de l'adresse.

The screenshot shows the 'Gérer le carnet d'adresse' page. At the top, there is a header with the Purolator Freight logo and user information. Below the header, there is a navigation bar with 'Suivi', 'Expédition', 'Mon Compte', 'Rapports', and 'Utilitaires'. The 'Mon Compte' menu is open, showing 'Carnet d'adresses' as the selected option. Below the navigation bar, there is a section for 'Critères de Recherche' with fields for 'Code d'adresse', 'Nom d'entreprise', 'Ville', 'Province', and 'Code postal'. A 'Recherche' button is next to the 'Code postal' field. Below the search criteria, there is a table of addresses. The table has columns: 'Code d'adresses', 'Nom', 'L'adresse', 'Ville', 'Province', 'Code postal', 'Personne ressource', 'Téléphone', and 'No de compte de Purolator'. The table contains several rows of data, including 'PUROLATOR DEMO' and 'ABC COMPANY'. At the bottom of the table, there is a 'Page 1 de 1' indicator and buttons for 'Ajouter', 'Mettre à jour', and 'Effacer'.

Code d'adresses	Nom	L'adresse	Ville	Province	Code postal	Personne ressource	Téléphone	No de compte de Purolator
PUROLATOR DEMO	1151 MARTIN GROVE RD	TORONTO	ON	M9W 4W7	John	(416) 614-0300		
PUROLATOR DEMO	1151 MARTIN GROVE RD	TORONTO	ON	M9W 4W7	John	(416) 614-0300		
PUROLATOR DEMO	1151 MARTIN GROVE RD	TORONTO	ON	M9W 4W7	CDIAONU@PUROLATOR.COM	(416) 614-0300		
PUROLATOR DEMO	1151 MARTIN GROVE RD	TORONTO	ON	M9W 4W7	CDIAONU@PUROLATOR.COM	(416) 614-0300		
PUROLATOR DEMO	1151 MARTIN GROVE RD	TORONTO	ON	M9W 4W7	CDIAONU@PUROLATOR.COM	(416) 614-0300		
1	ABC COMPANY	123 STREET	VANCOUVER	BC	V6C 1P7	MR CARTER	(778) 513-5555	
TEST	PUROLATOR	2095 BOUL DAGENAIS	LAWAL	PQ	H7L9V1	ADAM	(450) 622-4984	2009

Suite des étapes sur la prochaine page.

Ouvrir une session dans
Purolator Freight Online

Suivre un envoi

Outils d'expédition

> Mon compte

Mon profil

Carnet d'adresses

Rapports

Utilitaires

3. Mise à jour – Apportez les changements nécessaires dans la fenêtre Actualiser l'adresse dans le carnet. Cliquez ensuite sur le bouton

Actualiser l'adresse dans le carnet.

Ajout – Saisissez les renseignements requis dans la fenêtre Ajouter une entreprise au carnet d'adresses (les champs marqués d'un * sont obligatoires). Cliquez ensuite sur le bouton

Ajouter l'entreprise au carnet d'adresses.

The screenshot shows a web browser window titled 'Purolator - Maintain Customers - Powered by Carr...' with the URL 'www.cert.purolatorfreight.com/scripts/cgiip.exe/custform.htm?act'. The form is titled 'Actualiser l'adresse dans le carnet'. It contains the following fields: 'Code d'adresse:' (text box), '*Nom d'Entreprise:' (text box with 'Entreprise' entered), '*Pays:' (dropdown menu with 'CANADA' selected), '*L'adresse:' (text box with 'Rue 123' entered), 'Adresse2:' (text box), '*Code postal:' (text box with 'A0A0A0' entered and a 'Recherche Code Postal' link), '*Ville:' (text box with 'VILLE' entered), '*Province:' (dropdown menu with 'ONTARIO' selected), '*Nom de personne-ressource:' (text box with 'nom@entreprise.com' entered), '*No de téléphone:' (text box with '999-999-9999' entered), 'Fax #:' (text box), 'Courriel:' (text box with 'nom@entreprise.com' entered), 'Purolator No de compte:' (text box), 'Type de client:' (dropdown menu with 'Expéditeur' selected), and two checkboxes: 'Défaut compte de facturation' and 'Défaut l'endroit d'expédition'. At the bottom is a button labeled 'Actualiser l'adresse dans le carnet'.

The screenshot shows a web browser window titled 'Purolator - Maintain Customers - Powered by Carr...' with the URL 'www.cert.purolatorfreight.com/scripts/cgiip.exe/custform.htm?act'. The form is titled 'Ajouter l'entreprise au carnet d'adresse'. It contains the following fields: 'Code d'adresse:' (text box), '*Nom d'Entreprise:' (text box), '*Pays:' (dropdown menu with 'CANADA' selected), '*L'adresse:' (text box), 'Adresse2:' (text box), 'Adresse 3:' (text box), '*Code postal:' (text box and a 'Recherche Code Postal' link), '*Postal Town:' (text box), '*County:' (dropdown menu with 'ALBERTA' selected), '*Nom de personne-ressource:' (text box), '*No de téléphone:' (text box), 'Fax #:' (text box), 'Courriel:' (text box), 'Purolator No de compte:' (text box), 'Type de client:' (dropdown menu with 'Tous' selected), and two checkboxes: 'Défaut compte de facturation' and 'Default Shipping Location'. At the bottom is a button labeled 'Ajouter l'entreprise au carnet d'adresse'.

Ouvrir une session dans
Purolator Freight Online

Suivre un envoi

Outils d'expédition

> **Mon compte**

Mon profil

Carnet d'adresses

Rapports

Utilitaires

Rapports

À l'aide du menu déroulant Rapports, vous pouvez créer des paramètres pour les rapports détaillés sur les envois et générer des rapports en fonction de vos besoins.



Ouvrir une session dans
Purolator Freight Online

Suivre un envoi

Outils d'expédition

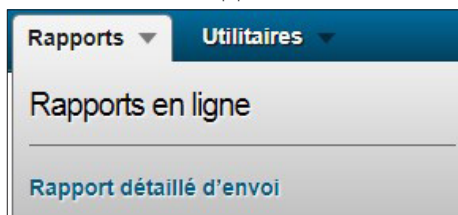
Mon compte

> **Rapports**

Utilitaires

Rapports détaillés sur les envois

1. Sélectionnez Rapport détaillé d'envoi dans le menu déroulant Rapports.



2. Saisissez l'information à la page Rapport détaillé d'envoi.

Purolator Freight Nom d'utilisateur: demofreight Compte: F10 PUROLATOR DEMO
Pour nous joindre Terminer une session

Suivi Expédition Mon Compte Rapports Utilitaires Suivi Rapide Suivi

Rapport détaillé d'envoi

Recherche de date: 7 derniers jours : 06/13/16 - 06/19/16

Purolator Certification (NEW) codes comptables: F10

Inclure les envois correspondants: ☒ Débiteur ☐ Expéditeur ☐ Destinaire

Numéro de BC: (Remplace toute recherche de date)

Nom de l'expéditeur:

Ville de l'expéditeur:

Province de l'expéditeur: -- Tout Province --

Nom du destinataire:

Ville du destinataire:

Province du destinataire: -- Tout Province --

Niveau de service: -- Tous --

☒ Includre tous les envois livrés

☐ Exclure les envois livrés plus de 14 jours avant la date de fin (utile uniquement si vous ne désirez voir les envois livrés récemment)

☒ Inclure les envois non livrés

Champs disponibles: Tm, BC, Référence du client, Code de service, Niveau de service, Heure d'arrivée de cueillette, Date d'échéance, Jours de transit, Statut actuel

Champs sélectionnés: Numéro d'expédition/FE, Feuille de route/comm, Date OI, Date livr

Ajouter >> << Supprimer

Activer le rapport choisi Sauvegarder comme un nouveau rapport

3. Sélectionnez tous les champs disponibles que vous désirez inclure dans le rapport, puis ajoutez-les dans les champs sélectionnés en cliquant sur le bouton **Ajouter >>**. Vous pouvez retirer des champs à l'aide du bouton **<< Supprimer**.

4. Cliquez sur le bouton **Activer le rapport choisi** pour voir les résultats ou cliquez sur le bouton **Sauvegarder comme un nouveau rapport** pour sauvegarder les paramètres du rapport.

Suite des étapes sur la prochaine page.

Ouvrir une session dans
Purolator Freight Online

Suivre un envoi

Outils d'expédition

Mon compte

> **Rapports**

Rapports détaillés sur les envois

Utilitaires

5. Produire le rapport – Cliquez sur le numéro FE pour voir les détails de l'envoi ou cliquez sur le bouton

Télécharger dans Excel pour sauvegarder le rapport sur votre ordinateur.

Rapport détaillé d'envoi						
Télécharger dans Excel						
Triés par Numéro d'expédition/FE						
Numéro d'expédition/FE	Feuille de route/conn.	Date CU	Date livr	Code de service	Niveau de service	No prog. de référence
78865296	78865296	07/26/2016		S	Expedited LTL	Non
80367563	80367563	07/26/2016	07/29/2016	S	Expedited LTL	Non
80388570	80388570	07/26/2016		S	Expedited LTL	Non
798890722	798890722	07/26/2016		S	Expedited LTL	Non
4						

Sauvegarder en tant que nouveau rapport – Donnez un nom au rapport, puis cliquez sur **OK**.

The image shows a two-step process. On the left, a dialog box titled 'Carrier Logistics - Enter Report Name' is open in a web browser. The address bar shows 'www.cert.purolatorfreight.com/scripts/cgiip.exe/d'. The dialog box contains the text 'Veuillez entrer le nom du rapport.' followed by a text input field. Below the input field are 'Ok' and 'Annulation' buttons. A dashed blue arrow points from the 'Ok' button to the right. On the right, a screenshot of the 'Rapport détaillé d'envoi' page is shown. The page has a dark blue header with the title 'Rapport détaillé d'envoi'. Below the header, it says 'Les réglages du rapport ont été sauvegardés.' and includes a blue link 'Back to Filter Criteria'.

Cliquez sur le bouton **Générer le rapport de relevé de compte** pour produire le rapport de relevé avec les paramètres établis.

Ouvrir une session dans
Purolator Freight Online

Suivre un envoi

Outils d'expédition

Mon compte

> **Rapports**

Rapports détaillés sur les envois

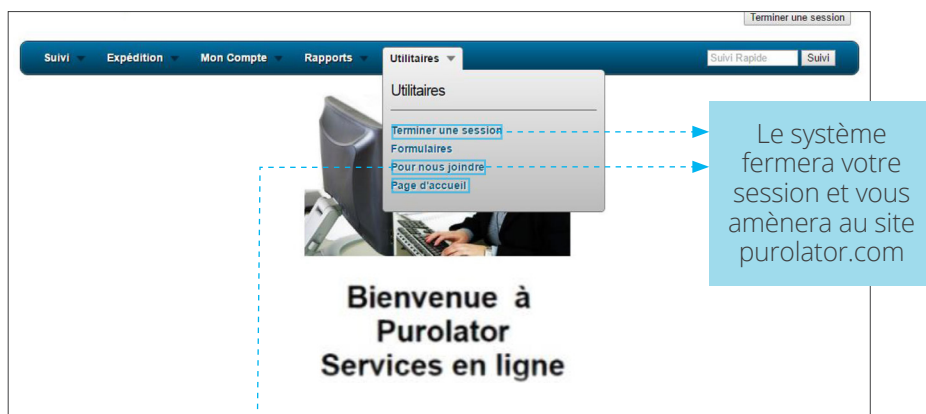
Utilitaires

Utilitaires

À l'aide du menu déroulant Utilitaires, vous pouvez **fermer votre session**, trouver des ressources dans les **formulaires et documents**, trouver des **coordonnées** et revenir à la **page d'accueil**.



Lorsque vous sélectionnez Pour nous joindre, vous devrez remplir les champs requis et indiquer votre question, et un courriel sera automatiquement envoyé à notre équipe du Service à la clientèle.

A screenshot of the 'Pour nous joindre' form. The form has a title 'Pour nous joindre' and a reference number 'Reference: No du client: F10'. It contains several input fields: 'Nom:*' with a placeholder 'Saisir votre nom', 'Courriel:*' with a placeholder 'nancy.dias@purolator.com', 'Téléphone:*' with a placeholder 'Saisir le numéro de téléphone', and 'Sujets:*' with a dropdown menu showing 'Question sur la facturation'. There is also a text area for 'Votre question:*' with a placeholder 'Saisir votre question ici'. At the bottom, there is a button labeled 'Envoyer la question'.

Ouvrir une session dans
Purolator Freight Online

Suivre un envoi

Outils d'expédition

Mon compte

Rapports

> **Utilitaires**

Apprenez-en davantage sur la manière dont
Purolator peut répondre aux besoins de
votre entreprise sur **purolator.com**.

